

## Contenido

1.Introducción.....	2
2.Organización del cuaderno.....	4
3.Generación actividades evaluables.....	9
4.Evaluación de las actividades.....	12
5.Clonado de actividades.....	17
6.Crear observaciones de tus alumnos y compartirlas con la familia y los profesores del equipo educativo.....	18
7.Generación de documento de Observaciones compartidas.....	20
8.Agenda personal.....	24
9.Trabajo personal con el cuaderno.....	25

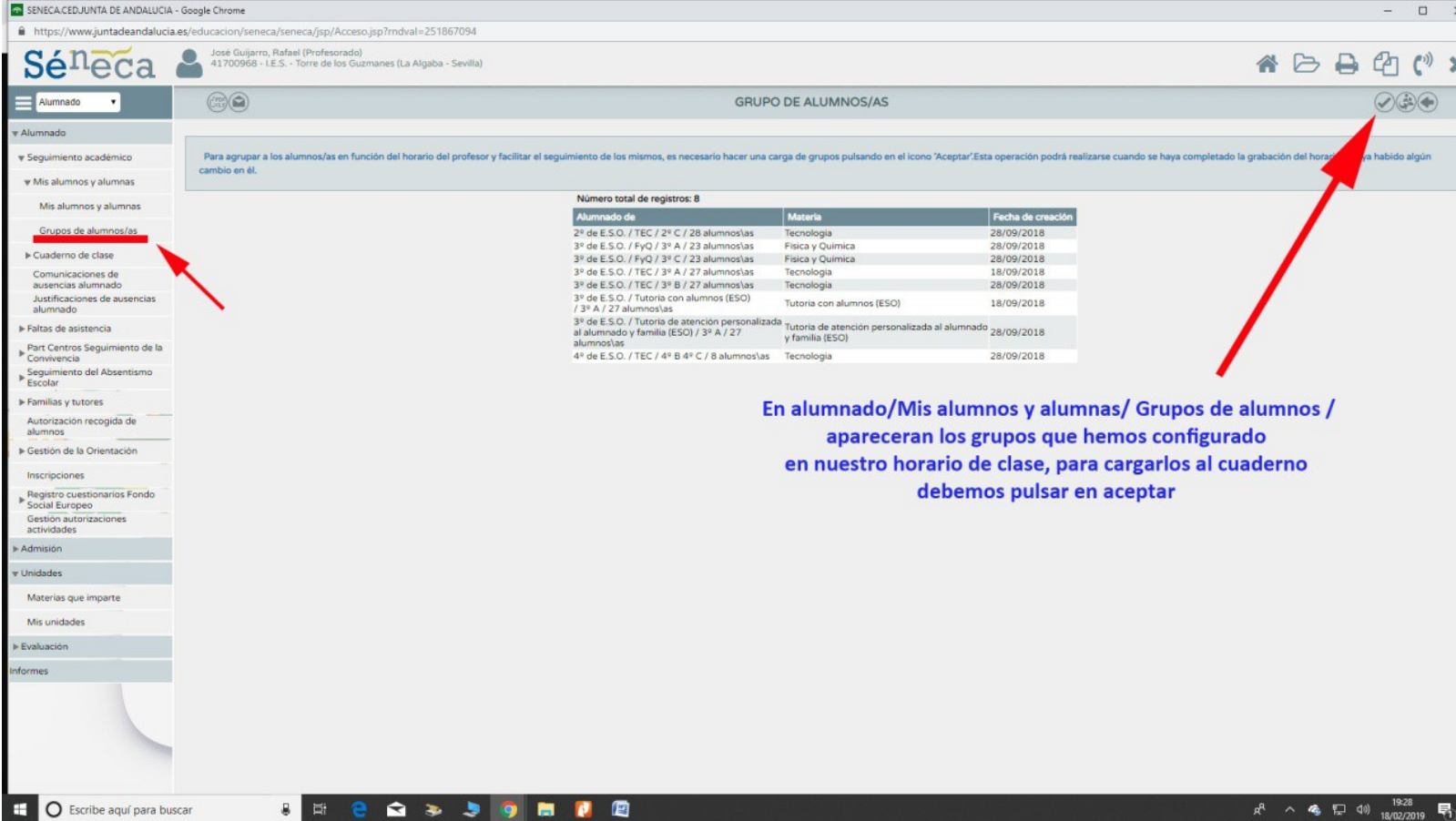
## 1. Introducción

Antes de utilizar el cuaderno de clase tenemos que introducir nuestro horario en Séneca.

Una vez introducido debemos cargar en el cuaderno los grupos de alumnado que tengamos asignado.

Para ello vamos al menú Alumnado/Mis alumnos y alumnas/Grupos de alumnos/as y nos saldrán los grupos que hemos metido en nuestro horario.

Para cargarlos al cuaderno, pulsamos en validar.



The screenshot shows the Séneca web application interface. On the left, a sidebar menu is visible with the following items: Alumnado, Seguimiento académico, Mis alumnos y alumnas, Mis alumnos y alumnas, Grupos de alumnos/as (highlighted with a red arrow), Cuaderno de clase, Comunicaciones de ausencias alumnado, Justificaciones de ausencias alumnado, Faltas de asistencia, Part. Centros Seguimiento de la Convivencia, Seguimiento del Absentismo Escolar, Familias y tutores, Autorización recogida de alumnos, Gestión de la Orientación, Inscripciones, Registro cuestionarios Fondo Social Europeo, Gestión autorizaciones actividades, Admisión, Unidades, Materias que imparte, Mis unidades, Evaluación, and Informes. The main content area is titled 'GRUPO DE ALUMNOS/AS' and contains a message: 'Para agrupar a los alumnos/as en función del horario del profesor y facilitar el seguimiento de los mismos, es necesario hacer una carga de grupos pulsando en el icono "Aceptar". Esta operación podrá realizarse cuando se haya completado la grabación del horario o haya habido algún cambio en él.' Below this message is a table with 3 columns: 'Alumnado de', 'Materia', and 'Fecha de creación'. The table lists 8 records. A red arrow points to the 'Aceptar' icon in the top right corner of the main content area.

Alumnado de	Materia	Fecha de creación
2º de E.S.O. / TEC / 2º C / 28 alumnos/as	Tecnología	28/09/2018
3º de E.S.O. / FyQ / 3º A / 23 alumnos/as	Física y Química	28/09/2018
3º de E.S.O. / FyQ / 3º C / 23 alumnos/as	Física y Química	28/09/2018
3º de E.S.O. / TEC / 3º A / 27 alumnos/as	Tecnología	18/09/2018
3º de E.S.O. / TEC / 3º B / 27 alumnos/as	Tecnología	28/09/2018
3º de E.S.O. / Tutoría con alumnos (ESO) / 3º A / 27 alumnos/as	Tutoría con alumnos (ESO)	18/09/2018
3º de E.S.O. / Tutoría de atención personalizada al alumnado y familia (ESO) / 3º A / 27 alumnos/as	Tutoría de atención personalizada al alumnado y familia (ESO)	28/09/2018
4º de E.S.O. / TEC / 4º B 4º C / 8 alumnos/as	Tecnología	28/09/2018

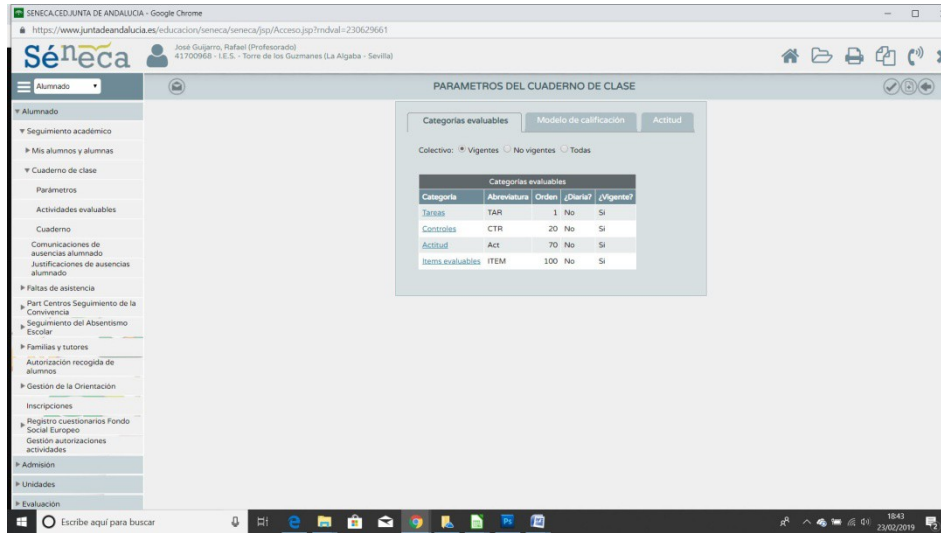
En alumnado/Mis alumnos y alumnas/ Grupos de alumnos / aparecerán los grupos que hemos configurado en nuestro horario de clase, para cargarlos al cuaderno debemos pulsar en aceptar



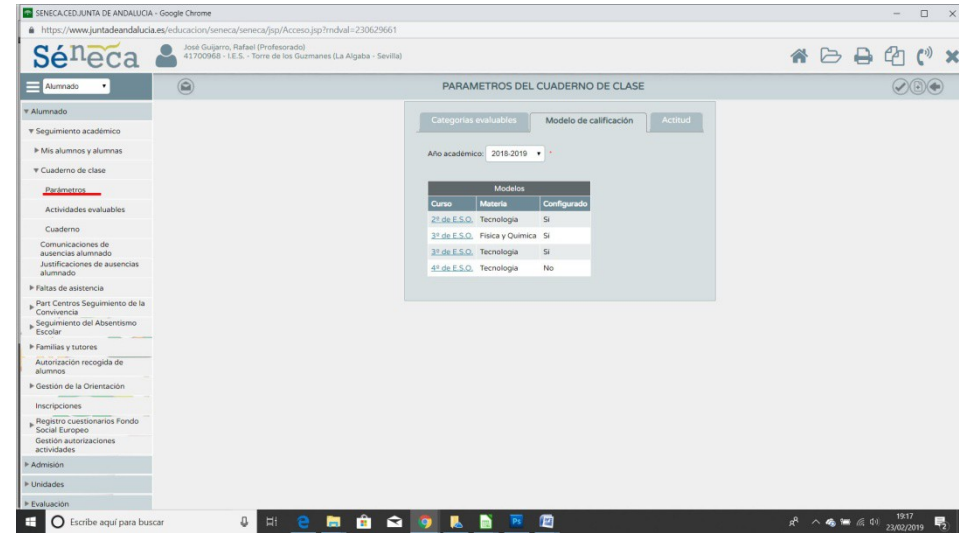
## 2. Organización del cuaderno

Lo primero es que definir los parámetros, para ello nos vamos a Alumnado/Seguimiento académico/Cuaderno de clase/parámetros.

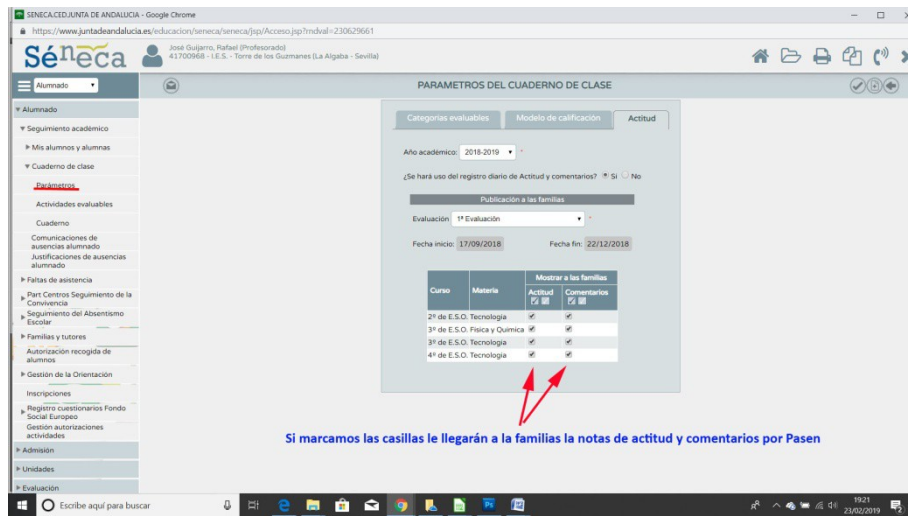
Nos aparece una ventana donde tenemos *Categorías evaluables*, *Modelo de Calificación* y *Actitud*.



Por defecto en Categorías evaluables nos aparecen  
Tareas, controles, Actitud e Items evaluables

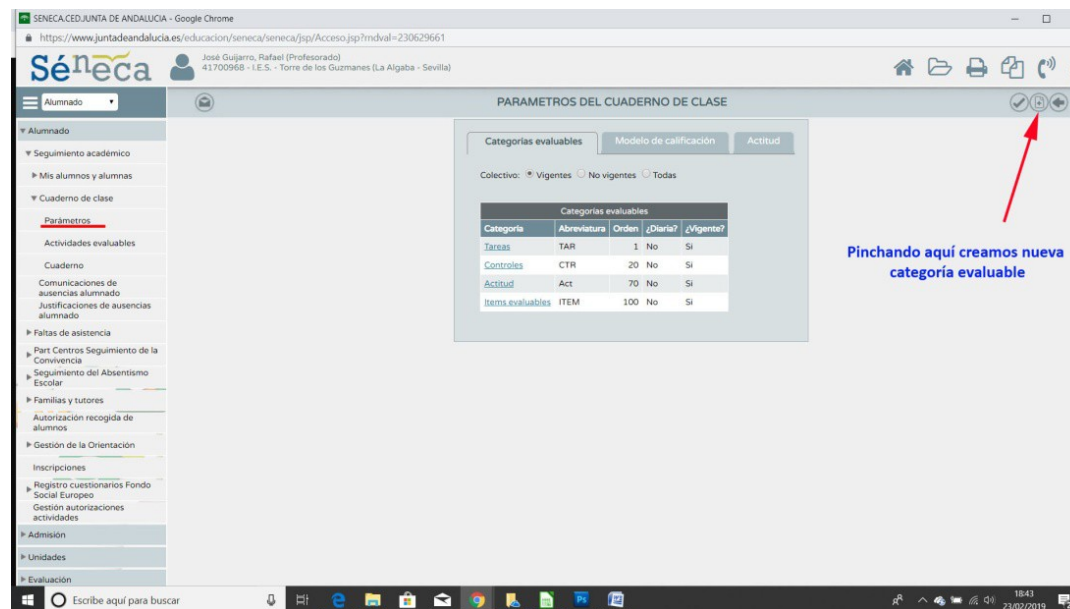


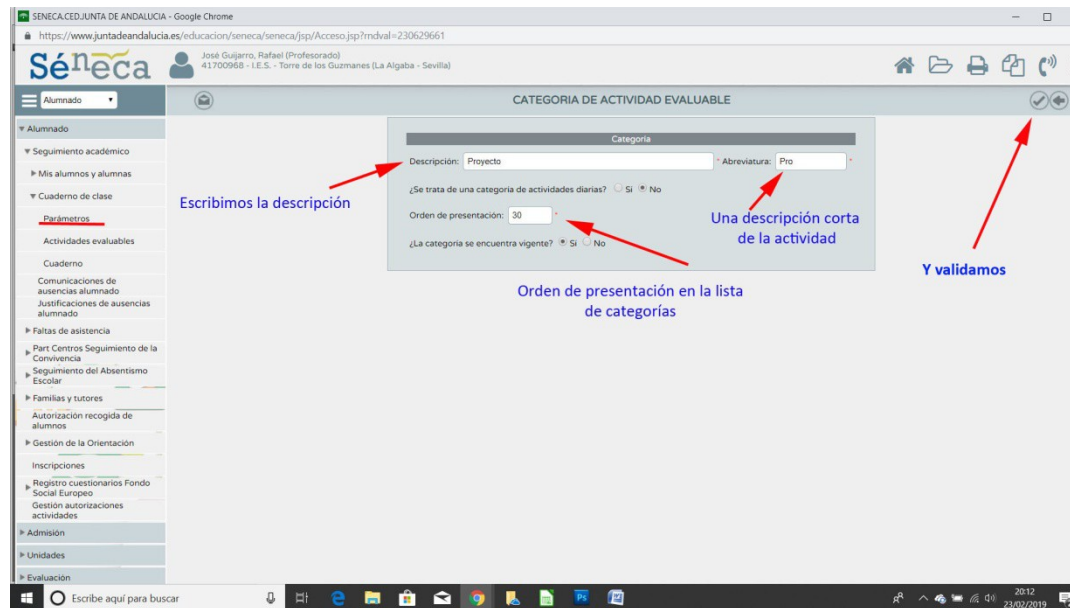
En Modelo de calificación  
nos salen las materias que impartimos y los niveles



En actitud podemos marcar las casillas para que le lleguen a las familias las notas por actitud y posibles comentarios

Para crear una nueva categoría evaluable:





Una vez que tenemos las categorías definidas pasamos al modelo de calificación, éste puede ser aritmético o ponderado.

SENECA.CED.JUNTA DE ANDALUCÍA - Google Chrome

https://www.juntadeandalucia.es/educacion/seneca/seneca/jsp/Accesso.jsp?mdval=735242839

**Séneca** José Guíjarro, Rafael (Profesorado)  
41700968 - I.E.S. - Torre de los Guzmánes (La Aljaba - Sevilla)

Alumnado

PARAMETROS DEL CUADERNO DE CLASE

Categorías evaluables Modelo de calificación Actitud

Año académico: 2018-2019

Curso	Materia	Configurado
2º de E.S.O.	Tecnología	Si
3º de E.S.O.	Química	Si
3º de E.S.O.	Tecnología	Si
4º de E.S.O.	Tecnología	No

Aquí nos salen los niveles en donde damos clase

Picamos con el botón izquierdo del ratón para configurar el modelo de calificación

La materias que impartimos

Windows 10 taskbar: Escribe aquí para buscar, 12:58, 24/02/2019

Cuando pinchamos con el botón derecho del ratón al curso que queramos configurar el modelo de calificación, nos saldrá la siguiente pantalla:

SENECA.CED.JUNTA DE ANDALUCÍA - Google Chrome

https://www.juntadeandalucia.es/educacion/seneca/seneca/jsp/Acceso.jsp?mdval=735242839

**Séneca** José Guíjarro, Rafael (Profesorado)  
41700968 - I.E.S. - Torre de los Guzmanes (La Algaba - Sevilla)

Alumnado

**MODELO DE CALIFICACIÓN**

Curso académico: 2018-2019

Curso: 2º de E.S.O. Materia: Tecnología

Tipo de media: Ponderada

Aritmética

Seleccionado		Abreviatura	¿Diaria?	Peso (%)
<input type="checkbox"/>	ACTITUD	ACT	No	
<input type="checkbox"/>	MATERIAL	MAT	Si	
<input type="checkbox"/>	PROYECTOS	PRO	No	
<input type="checkbox"/>	Items evaluables	ITEM	No	
<input type="checkbox"/>	TRABAJOS	TRA	No	
<input type="checkbox"/>	CONTROLES	CTR	No	

**Aquí tendremos que hacer la elección si queremos la media ponderada o aritmetica**

**Aquí pondremos el % a cada categoría si elegimos media ponderada, la suma de las categorías marcadas tendrá que dar el 100%**

**Categorías definidas por nosotros**

Escibe aquí para buscar

12:59 24/02/2019



### 3. Generación actividades evaluables

En Parámetros hemos definido ya las categorías evaluables y el modelo de calificación, turno ahora de definir las actividades evaluables.

Nos encontramos en **Alumnado/Cuaderno de Clase/ Actividades evaluables**

The screenshot shows the SENECA web application interface. The browser address bar displays the URL: <https://www.juntadeandalucia.es/educacion/seneca/seneca/jsp/Acceso.jsp?mdval=760511842>. The user is logged in as José Guijarro, Rafael (Profesorado) with ID 41700968 - I.E.S. - Torre de los Guzmanes (La Algaba - Sevilla). The page title is "ACTIVIDADES EVALUABLES".

The left sidebar contains a menu with the following items: Alumnado, Seguimiento académico, Mis alumnos y alumnas, Cuaderno de clase, Parámetros, **Actividades evaluables** (highlighted with a red line), Cuaderno, Comunicaciones de ausencias alumnado, Justificaciones de ausencias alumnado, Faltas de asistencia, Part Centros Seguimiento de la Convivencia, Seguimiento del Absentismo Escolar, Familias y tutores, Autorización recogida de alumnos, Gestión de la Orientación, Inscripciones, Registro cuestionarios Fondo Social Europeo, Gestión autorizaciones actividades, Admisión, Unidades, and Evaluación.

The main content area displays a form for "ACTIVIDADES EVALUABLES". The form includes the following fields and controls:

- Año académico: 2018-2019 (dropdown menu)
- Alumnado de: (dropdown menu)
- Evaluación: (dropdown menu)
- Categorías: Todas (dropdown menu)
- Refrescar (button)

Below the form, the text "NO EXISTEN DATOS" is displayed.

Annotations with red arrows point to specific elements:

- "Podemos elegir el curso" points to the "Alumnado de:" dropdown menu.
- "Pulsamos en nueva" points to the "Refrescar" button.
- "La evaluación" points to the "Evaluación:" dropdown menu.
- "La categoría a la que la vamos a asignar" points to the "Categorías:" dropdown menu.

En la nueva ventana que se nos abre rellenamos en los diferentes menús desplegables , el curso a la que va dirigida la actividad, la evaluación correspondiente, a que tipo de categoría la vamos a asociar y tenemos que poner también una descripción, descripción corta y detalle de la actividad.

En la parte inferior de la ventana tenemos cinco pestañas que también debemos configurar, Configuración de la calificación, Planificación, Comunicaciones y avisos, Información adicional y Alumno destinatario

**SENECA** JUNTA DE ANDALUCÍA - Google Chrome  
https://www.juntadeandalucia.es/educacion/seneca/seneca/jsp/Acceso.jsp?mdval=88535552

Alumnado de: 2º de E.S.O. / TEC / 2º C / 28 alumnos/as

**Al final validamos** →

**Elegimos el curso**

**Elegimos evaluación**

**Elegimos la categoría a la que la vamos a asignar**

**Elegimos el sistema de calificación**

**Añadimos una descripción y Detalle de la actividad**

**Si es un check marcamos aquí, sólo si la actividad se evalúa con valores Sí/No, por ejemplo para elementos como ¿Trabaja en clase? ¿Trae el material? ¿Mantiene el cuaderno al día?**

**Configuración de la calificación** | Planificación | Comunicaciones y avisos | Información adicional | Alumno destinatario

¿Es un check? ☐

¿Contiene una calificación? Sistema de calificación: Numérico Abierto

Detalle del sistema de calificación seleccionado: Cualquier valor numérico entre 0 y 10 con hasta

Numérico Abierto

Alfanumérico

Apto/No Apto

Cualitativo

Formación en Centros de Trabajo / Proyecto Integrado

Necesita Mejorar/Progreso Adecuadamente

Numérico cerrado (cuantitativa)

Numérico Cerrado E.S.O.

Numérico cerrado (Evaluación del aprendizaje - Secundaria y Bachillerato)

Superado/No Superado

## Configuramos las siguientes pestañas

Relenamos las fechas de inicio y fin de la actividad

Si lo marcamos lo mostramos y publicamos la nota

Podemos incluir el evento en alguna de las agendas o ninguna

Si marcamos mostramos la fecha de inicio y de fin o ambas

## En planificación, rellenamos fecha de inicio y fin de la actividad

Podemos adjuntar algún documento

## En Información, podremos adjuntar algún archivo

## En Comunicaciones, elegimos si comunicar a las familias y publicar nota

Si lo marcamos podremos hacer asignación parcial a alumnos/as

## En alumno destinatario, podremos hacer asignación parcial de alumnos

## 4. Evaluación de las actividades

Una vez definida la actividad para evaluarla procedemos de la siguiente forma:

Pinicamos con el botón izquierdo del ratón para calificar la actividad

Y elegimos calificar

En Alumnado/actividades evaluables seleccionamos grupo de alumnos y evaluación, pinchamos en la actividad a evaluar y elegimos calificar

SENECA. JUNTA DE ANDALUCÍA - Google Chrome

https://www.juntadeandalucia.es/educacion/seneca/seneca.jsp?modal=561277479

José Guzmán, Rafael (Profesorado)  
41700960 - I.E.S. - Torre de los Guzmanes (La Aljaba - Sevilla)

CUADERNO DE CLASE

Fecha de referencia de las actividades y registros diarios: 24/02/2019

Evaluación: 2ª Evaluación

Numero total de registros: 28

Foto	Alumno/a	Actividad	Comentarios	Tareas	Recuperación_1 er _trimestre_2ª ESO_TICN
	[Name]	[Activity]	[Comments]	[Tasks]	[Recovery]
	[Name]	[Activity]	[Comments]	[Tasks]	5.25
	[Name]	[Activity]	[Comments]	[Tasks]	
	[Name]	[Activity]	[Comments]	[Tasks]	2.85
	[Name]	[Activity]	[Comments]	[Tasks]	6.5
	[Name]	[Activity]	[Comments]	[Tasks]	
	[Name]	[Activity]	[Comments]	[Tasks]	

Calificamos la tarea al alumnado y validamos

En la siguiente ventana estamos visualizando el cuaderno de clase donde calificamos la actividad. No olvidemos validar al final

En un ejemplo de la 1ª evaluación :





SENECA.CED.JUNTA DE ANDALUCIA - Microsoft Edge

https://www.juntadeandalucia.es/educacion/seneca/seneca/jsp/Accesso.jsp?mdval=578139562

**Séneca** José Guijarro, Rafael (Profesorado)  
41700968 - I.E.S. - Torre de los Guzmanes (La Alga - Sevilla)

Alumnado

Alumnado

Seguimiento académico

Mis alumnos y alumnas

Cuaderno de clase

Parámetros

Actividades evaluables

Cuaderno

Comunicaciones de ausencias alumnado

Justificaciones de ausencias alumnado

Faltas de asistencia

Part Centros Seguimiento de la Convivencia

Seguimiento del Absentismo Escolar

Familias y tutores

Autorización recogida de alumnos

Gestión de la Orientación

Inscripciones

Registro cuestionarios Fondo Social Europeo

Gestión autorizaciones actividades

Admisión

Unidades

Evaluación

Informes

Servidor: sene10pro

**CUADERNO DE CLASE**

Fecha de referencia de las actividades y registros diarios: 02/03/2019

Evaluación: 2ª Evaluación Categorías: Todas

Refrescar

Número total de registros: 28

Foto	Alumno/a	Actividad	Comentario	Tareas	Tareas_Informática_2ºESO_2T	Control_UD3_Madera_2ºTEC_2T	Cuaderno	Actividad	Recuperación_1 er _Trimestre_2º ESO_TECN	Alumno/a	Foto
		PEST	Acal	ExMad	Cua	Act	RIT				
									5,25		
									2,85		
									4,5		

Actividades diarias

Ficha del alumno

Horario de clase

Faltas de asistencia

Actividades evaluables

Visitas programadas

Mensajes del alumno

Mis observaciones

Observaciones compartidas

Actividad

Comentario

Tareas

Tareas\_Informática\_2ºESO\_2T

Control\_UD3\_Madera\_2ºTEC\_2T

Cuaderno

Actividad

Recuperación\_1 er \_Trimestre\_2º ESO\_TECN

PEST

Acal

ExMad


Cua

Act

RIT

15:21 02/03/2019

### ACTIVIDADES DIARIAS DEL ALUMNO/A

Año académico: 2018-2019 Alumno/a: 

Unidad: 2º C Materia: Tecnología

Evaluación: 2ª Evaluación

Número total de registros: 1


Día	Resumen Faltas					Actitud		Comentario
	I	J	R	CI	CJ	😊	😞	
13/02/2019						😊	😞	no trae cuaderno


Leyenda

Código	Descripción
I	Falta injustificada
J	Falta justificada
R	Retraso
CI	Falta injustificada a día completo
CJ	Falta justificada a día completo

**En actividades diarias nos aparecerán los comentarios que ponemos al lado de las caritas**

### REGISTRO DE OBSERVACIONES

Acción: Mis observaciones Alumno: 



Año académico: 2018-2019 Alumno/a: 

Número de observaciones a incluir: 1 [Mostrar](#)

Texto	Publicar a Tutores/as Legales	Compartir
<div></div>	<input type="checkbox"/>	<input type="checkbox"/>

[Aplicar](#)

Listado de observaciones creadas

Borrar	Fecha	Texto	Publicar a Tutores/as Legales	Compartir
	15/02/2019	El miércoles pasado no me entregó el cuaderno . le pedi que me lo trajera hoy viernes sin falta y no lo ha hecho.	<input checked="" type="checkbox"/>	<input type="checkbox"/>
	14/02/2019	Debe traer el cuaderno completo mañana viernes . No lo traje el último día .	<input checked="" type="checkbox"/>	<input type="checkbox"/>

**En Mis observaciones**

### OBSERVACIONES DEL ALUMNO

Acción: Observaciones compartidas Alumno: 

Curso académico: 2018-2019 Alumno/a: 

Fecha desde: 01/09/2018 Fecha hasta: 02/03/2019 [Refrescar](#)

Número total de registros: 4

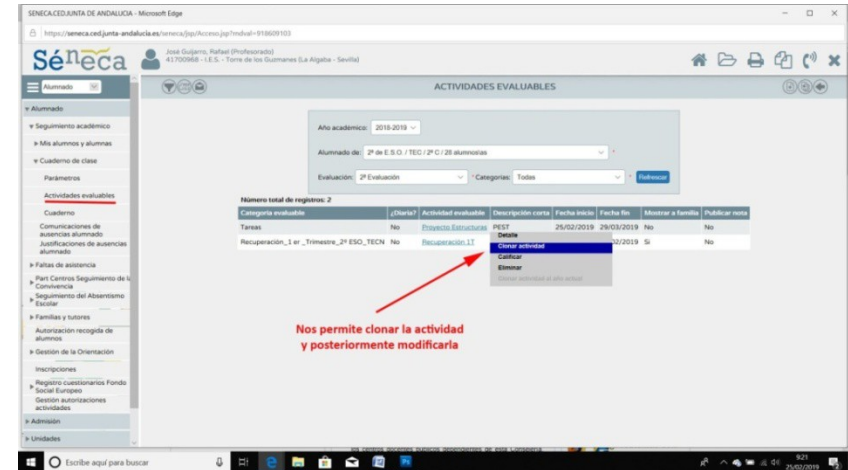
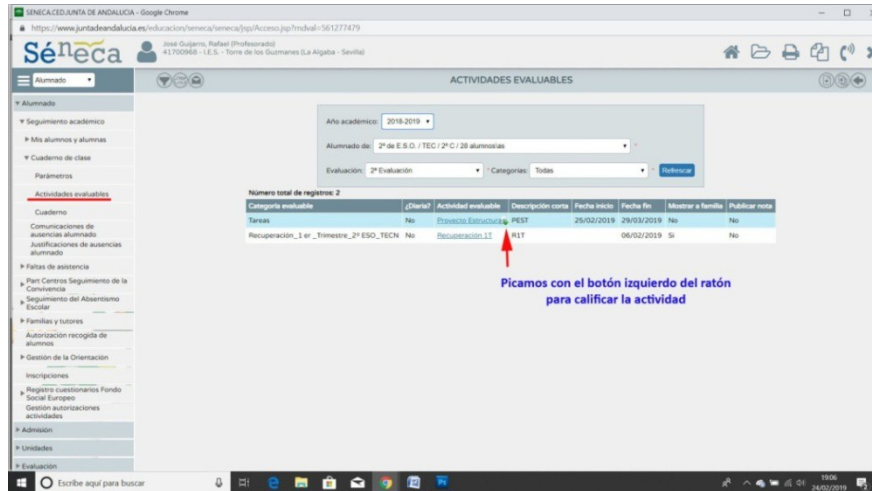
Materia	Profesor	Fecha	Texto	Publicada a padres
		21/01/2019	Lleva un positivo y un negativo. Faltó	No
			No tenía el cuaderno para verselo. Le di una segunda oportunidad a la semana siguiente. Cuando se lo miro, y voy a puntuárselo en la última página, me encuentro ya una calificación. Me asalta la duda...	No
			un poco mejor	No
			Regular. Muy distraida aunq hoy al verla cambiada de sitio ha ido mejor. Lleva 2 negativos por falta de tareas	No

**Y en observaciones compartidas, todas las observaciones de todos los compañeros que impartimos clase en el grupo**

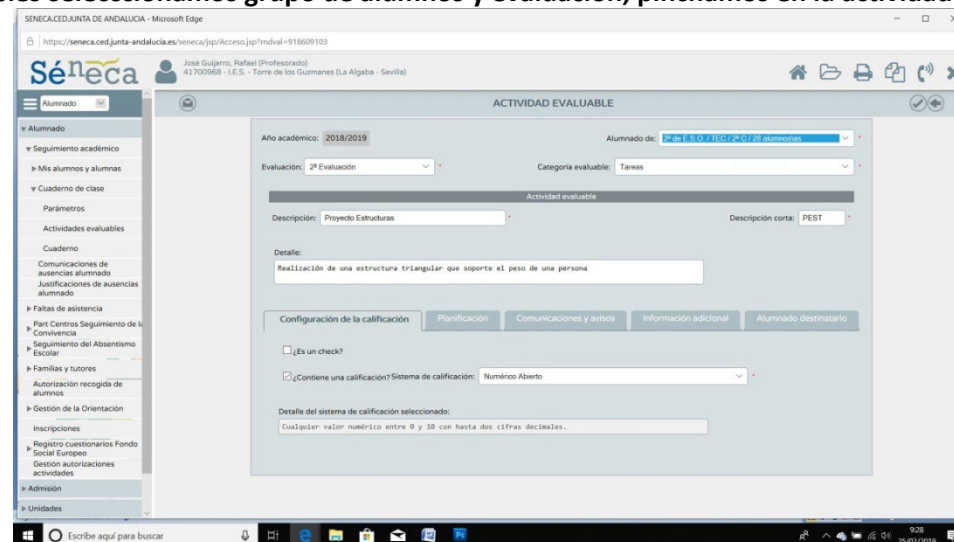


## 5. Clonado de actividades

También una vez definida la actividad la podemos clonar para después modificarla, esto nos agiliza el trabajo



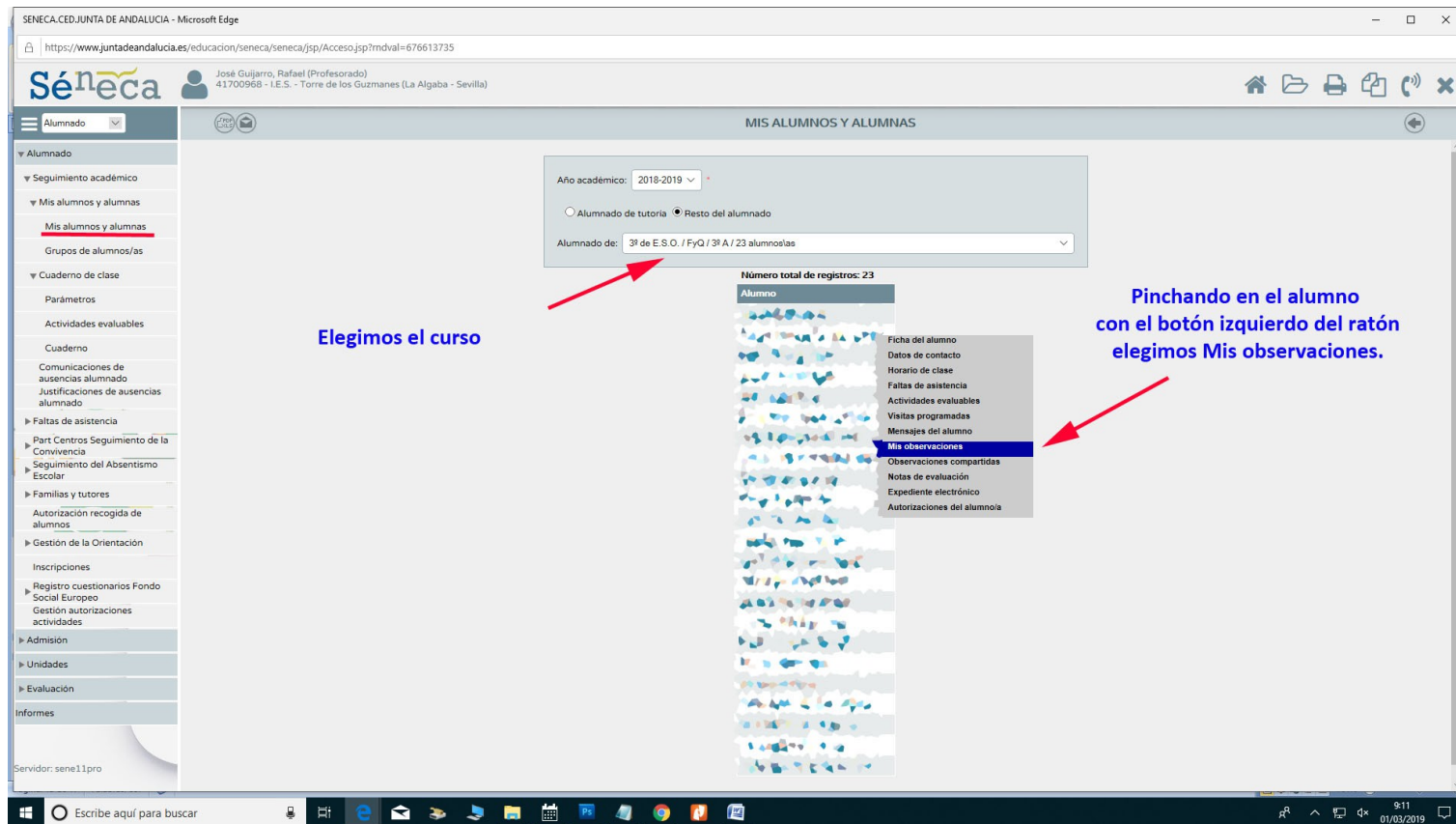
En Alumnado/actividades evaluables seleccionamos grupo de alumnos y evaluación, pinchamos en la actividad a clonar y elegimos clonar actividad



En la siguiente ventana podremos cambiar todas las variables de la actividad. No olvidemos validar al final

## 6. Crear observaciones de tus alumnos y compartirlas con la familia y los profesores del equipo educativo

Abrimos el menú Alumnado/Seguimiento académico/Mis alumnos y alumnas/Elegir grupo/pinchamos sobre un alumno.



Picando en Mis observaciones de un alumno determinado tendremos la siguiente pantalla:

SENECA, CED. JUNTA DE ANDALUCÍA - Microsoft Edge

https://www.juntadeandalucia.es/educacion/seneca/seneca/jsp/Accesso.jsp?mdval=676613735

**Séneca** José Guíjarro, Rafael (Profesorado) 41700968 - I.E.S. - Torre de los Guzmanes (La Algaba - Sevilla)

Alumnado

REGISTRO DE OBSERVACIONES **Validamos al final**

Acción: Mis observaciones Alumno/a:

Año académico: 2018-2019 Alumno/a:

Número de observaciones a incluir: 2 **Mostrar**

**Podemos variar el número de observaciones a incluir**

**Aquí introducimos nuestro comentario**

**Tenemos la opción de publicarlo a los profesores que impartimos clase en el mismo grupo**

**También tenemos la opción de publicarlo a los tutores legales**

Aplicar

Listado de observaciones creadas

Borrar	Fecha	Texto	Publicar a Tutores/as Legales	Compartir
			<input checked="" type="checkbox"/>	<input checked="" type="checkbox"/>
			<input checked="" type="checkbox"/>	<input checked="" type="checkbox"/>

Si usamos esta herramienta serviría de gran ayuda para la gestión de las tutorías:

1. Por un lado le llegaría información inmediata a los tutores legales
2. También podemos compartirla información como al resto del profesorado del grupo .
3. El tutor puede sacar la información impresa desde la aplicación.

## 7. Generación de documento de Observaciones compartidas

Para ello nos vamos a **Documentos/Alumnado/Seguimiento académico/Cuaderno del profesor**.

The screenshot shows the SENECA web application interface. The browser address bar displays the URL: <https://www.juntadeandalucia.es/educacion/seneca/seneca/jsp/Accesso.jsp?ndval=676613735>. The user is logged in as José Guíjarro, Rafael (Profesorado) with ID 41700968 - I.E.S. - Torre de los Guzmánes (La Alga - Sevilla).

The left sidebar contains a menu with the following items: Utilidades, Mis datos, Correo corporativo, Agenda personal, Documentos Solicitados, Bandeja de firmas, Verificar archivos firmados, Avisos del Sistema, Comunicaciones, Registro telemático, Documentos, Comprobar tiempos de petición, Control de documentos, Repositorio documental, and Accesos directos del usuario.

The main content area is titled "DOCUMENTOS" and features a search bar labeled "Busqueda del documento:". Below the search bar is a tree view of the document structure. The tree view shows the following hierarchy:

- Personal del Centro
  - Alumnado
    - Gestión de la orientación
    - Admisión
    - Faltas de Asistencia
    - Seguimiento académico
      - Cuaderno del profesor** (highlighted with a red arrow)
        - Observaciones del alumnado
        - Visitas programadas
        - Resumen Justificaciones-Comunicaciones de faltas por Tutores legales
        - Horario de clase
        - Cuadrante del alumnado con fotos
      - Unidades del centro
      - Matriculación
      - Evaluación
      - Part. Centros Seguimiento de la Convivencia
      - Seguimiento del Absentismo Escolar
      - Pruebas de Acceso
      - Alumnado con N.E.A.E.
      - Registro cuestionarios Fondo Social Europeo
      - Inscripciones
      - Personas autorizadas para la recogida de alumnos
      - Gestión de credenciales de alumnado
      - Listado de domicilios del alumnado
      - Etiquetas de direcciones de los padres/madre del alumnado de diferentes unidades
      - Etiquetas de direcciones del alumnado de diferentes unidades
    - Centro
    - Manuales y Utilidades de Séneca
    - Utilidades

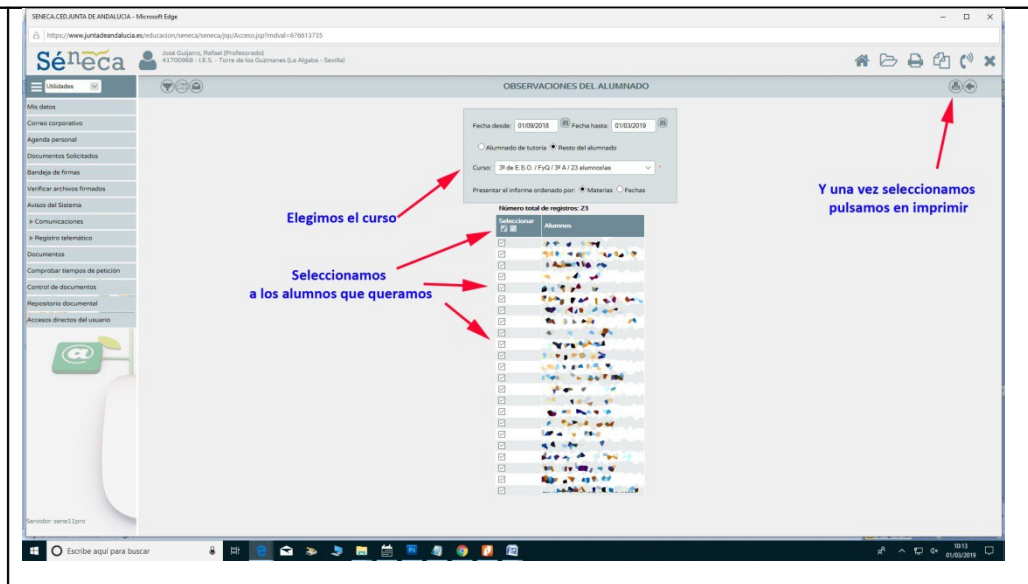
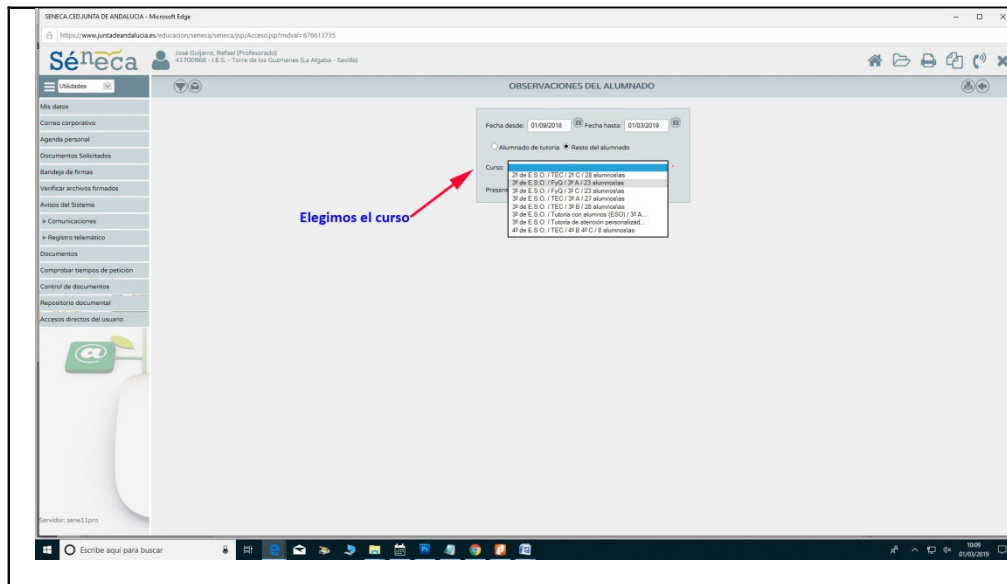
Annotations on the screenshot:

- A red arrow points to the "Cuaderno del profesor" item in the tree view, with the text: "Desplegamos el del cuaderno del profesor y elegimos Observaciones del alumnado".
- A red arrow points to the "Observaciones del alumnado" item in the tree view, with the text: "Pinchando aquí tendremos todos los documentos que se pueden solicitar.".
- A red arrow points to the "DOCUMENTOS" header, with the text: "Aquí podemos acceder al registro de documentos solicitados.".

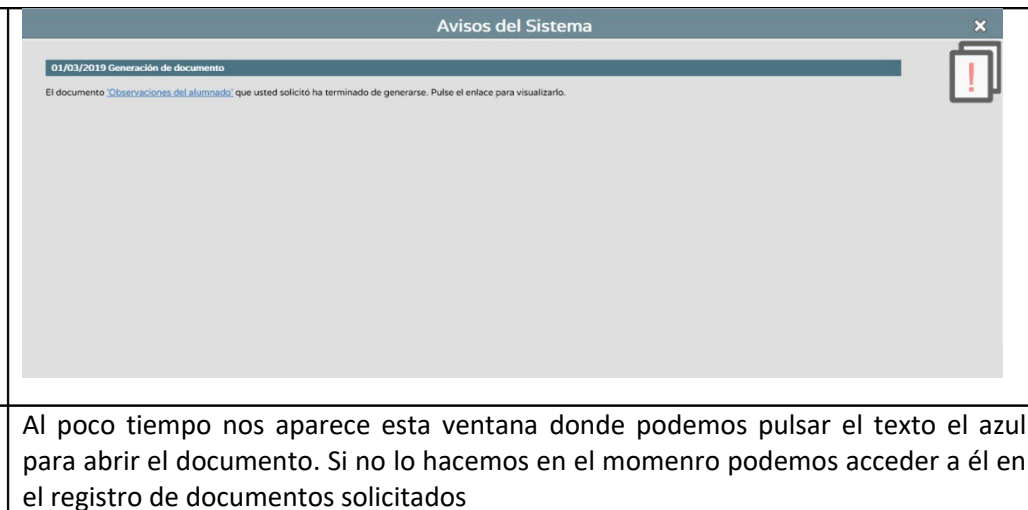
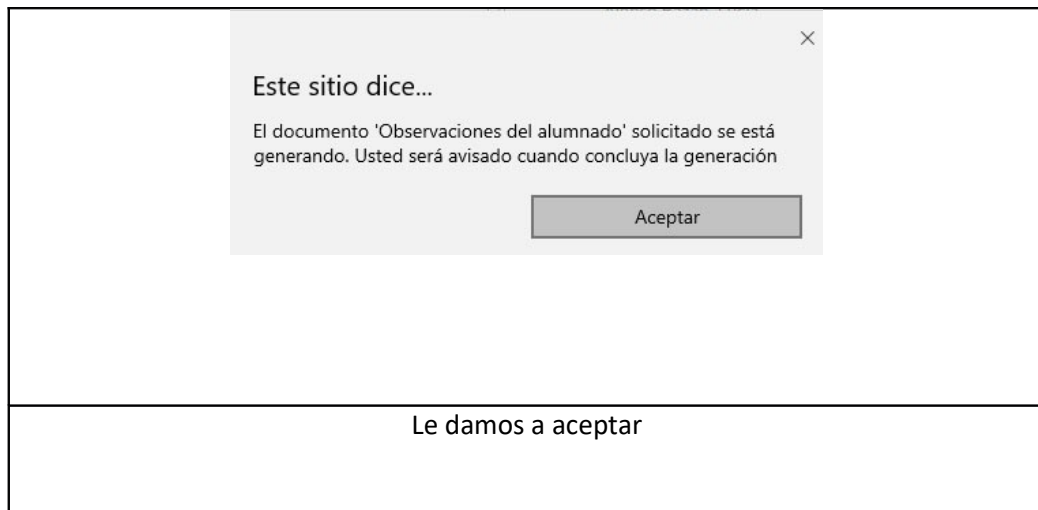
The bottom of the screen shows the Windows taskbar with the search bar and various application icons. The system clock indicates the time is 10:02 on 01/03/2019.



Una vez que entramos en Observaciones de alumnos, tenemos que elegir el curso



No saldrá la siguiente ventana emergente:



Abriendo el documento:







CONSEJERÍA DE EDUCACIÓN Y DEPORTE

OBSERVACIONES DEL ALUMNADO

Fecha desde: 01/09/2018 Fecha hasta: 01/03/2019

Alumnado de: 3º de E.S.O.(3º A)

Alumno/a:    

Materia (Profesor)	Fecha	Texto	Visible Tut. Leg.	Comp. Equipo Docente
  	11/02/2019	Ha mejorado muchísimo con respecto a la 1ª evaluación. Está más atenta. Lleva 3 positivos	No	Si
  	05/12/2018	No está como el año pasado. Está mucho más distraída, a pesar de q va cogiendo sus apuntes no está centrada. Influencia de malas compañías.	No	Si

Ref.Doc.: RegObsComAlu

En este caso aparecen dos observaciones compartidas de un determinado alumno.

Ante una petición de tutoría al tutor por parte de la familia podría ser una herramienta muy útil.



## 8. Agenda personal

Cuando creamos actividades evaluables, tenemos la opción de incluir en nuestra agenda ( también en la de los tutores legales).

Para consultar nuestra agenda nos vamos a : Utilidades/Agenda Personal.

[illegible][illegible]



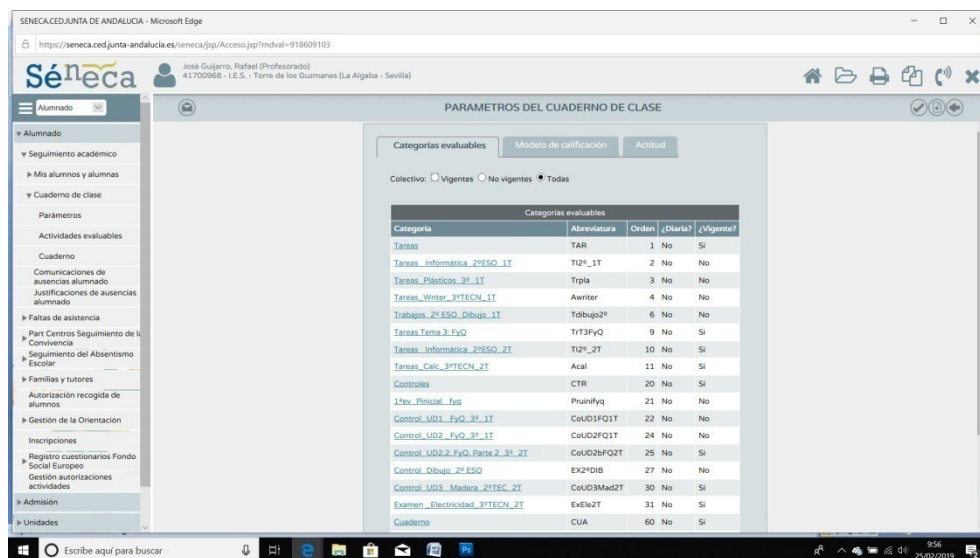
## 9. Trabajo personal con el cuaderno

El cuaderno de Séneca utiliza el método de evaluación de los instrumentos de evaluación, es un hándicap para cuando queremos evaluar ponderando los criterios de evaluación de cada una de las unidades didácticas de nuestra materia. Debería ser una cosa a mejorar en un futuro.

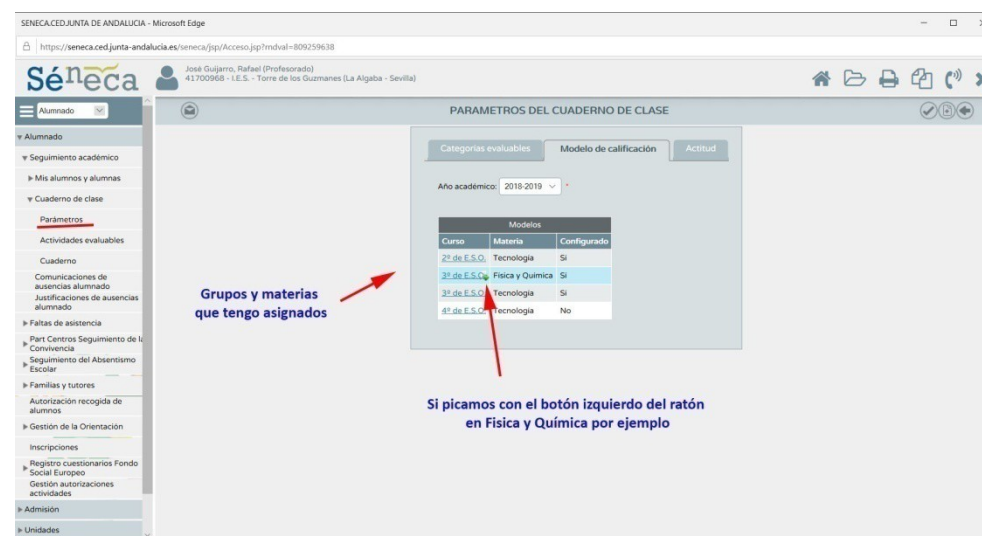
Al tener yo varios instrumentos de evaluación con diferentes ponderaciones decidí (seguro que habrá otra forma mejor) crear una categoría para cada actividad evaluable.

En principio y con carácter experimental, este curso estoy trabajando con el cuaderno en mis cursos de 3º ESO, donde imparto dos materias (Física y química, y Tecnología).

Presento a continuación, unas capturas de pantalla de ese trabajo.



Categorías evaluables



En modelo de calificación tendremos los grupos asignados y materias

SENECA.CED.JUNTA DE ANDALUCÍA - Microsoft Edge

https://seneca.ced-junta-andalucia.es/seneca/jsp/Acceso.jsp?mdval=809259638

**Séneca** José Guijarro, Rafael (Profesorado)  
41700968 - I.E.S. - Torre de los Guzmanes (La Algaba - Sevilla)

Alumnado

MODELO DE CALIFICACIÓN

Curso académico: 2018-2019

Curso: 3º de E.S.O. Materia: Física y Química

Tipo de media: Ponderada

Seleccionado	Categoría	Abreviatura	¿Diaria?	Peso (%)
<input type="checkbox"/>	Tareas	TAR	No	
<input checked="" type="checkbox"/>	Tareas Tema 3: FyQ	TrT3FyQ	No	20
<input type="checkbox"/>	Tareas_ Informática_2ºESO_2T	TI2º_2T	No	
<input type="checkbox"/>	Tareas_Calc_3ºTECN_2T	Acal	No	
<input type="checkbox"/>	Controles	CTR	No	
<input checked="" type="checkbox"/>	Control_UD2.2. FyQ. Parte 2_3º_2T	CoUD2bFQ2T	No	20
<input checked="" type="checkbox"/>	Control_UD3. FyQ_3º_2T	CoUD3FQ2T	No	30
<input type="checkbox"/>	Control_UD3_Madera_2ºTEC_2T	CoUD3Mad2T	No	
<input type="checkbox"/>	Examen_Electricidad_3ºTECN_2T	ExEle2T	No	
<input checked="" type="checkbox"/>	Cuaderno	CUA	No	20
<input checked="" type="checkbox"/>	Actitud	Act	No	10
<input type="checkbox"/>	Items evaluables	ITEM	No	

En modelo de calificación tendremos las actividades vigentes con la ponderación que son las que van a aparecer en el cuaderno.

SENECA.CED.JUNTA DE ANDALUCIA - Microsoft Edge

https://seneca.ced-junta-andalucia.es/seneca/jsp/Acceso.jsp?mdval=809259638

**Séneca** José Guijarro, Rafael (Profesorado)  
41700968 - I.E.S. - Torre de los Guzmanes (La Algaba - Sevilla)

Alumnado

CUADERNO DE CLASE **Al final validamos para guardar**

**Elegimos curso y evaluación y refrescamos para visualizar el cuaderno**

Año académico: 2018-2019

Alumnado de: 3º de E.S.O. / FyQ / 3º A / 23 alumnos/as

Fecha de referencia de las actividades y registros diarios: 25/02/2019

Evaluación: 2ª Evaluación Categorías: Todas

Refrescar

**Podemos calificar la actividad en las casillas correspondiente a cada alumno**

Número total de registros: 23

Foto	Alumno/a	Actitud	Comentario	Tareas Tema 3: FyQ	Control_UD2.2. FyQ. Parte 2_3º_2T	Control_UD3. FyQ_3º_2T	Control_UD3_Madera_2ºT.C_2T	Cuaderno	Actitud	Alumno/a
		😊 😞		TrT3FyQ	exa2.2	UD3FQ2T	exa3FyQ	Cua2	Actitud	
		😊 😞			4,25			8		
		😊 😞			8,8			9		
		😊 😞			8,45			8		
		😊 😞			8,65			9		

Windows taskbar: Escribe aquí para buscar, 12:47, 25/02/2019

Imagen del cuaderno de clase para el grupo de 3º A, Materia Física y Química