

1. ¡Preste atención! Haga un círculo cada vez que aparezca esta  
estrella ★ :

★	★	◆	★	▲	★
★	◆	★	★	★	▲
★	★	★	★	★	◆
★	★	★	★	★	▲
★	▲	★	◆	★	★

2. Escriba la palabra contraria a...

Oscuro	_____
Abierto	_____
Alto	_____
Fácil	_____
Frío	_____
Duro	_____
Caro	_____
Largo	_____
Rápido	_____

Blanco \_\_\_\_\_

Limpio \_\_\_\_\_


Pequeño \_\_\_\_\_

Rico \_\_\_\_\_

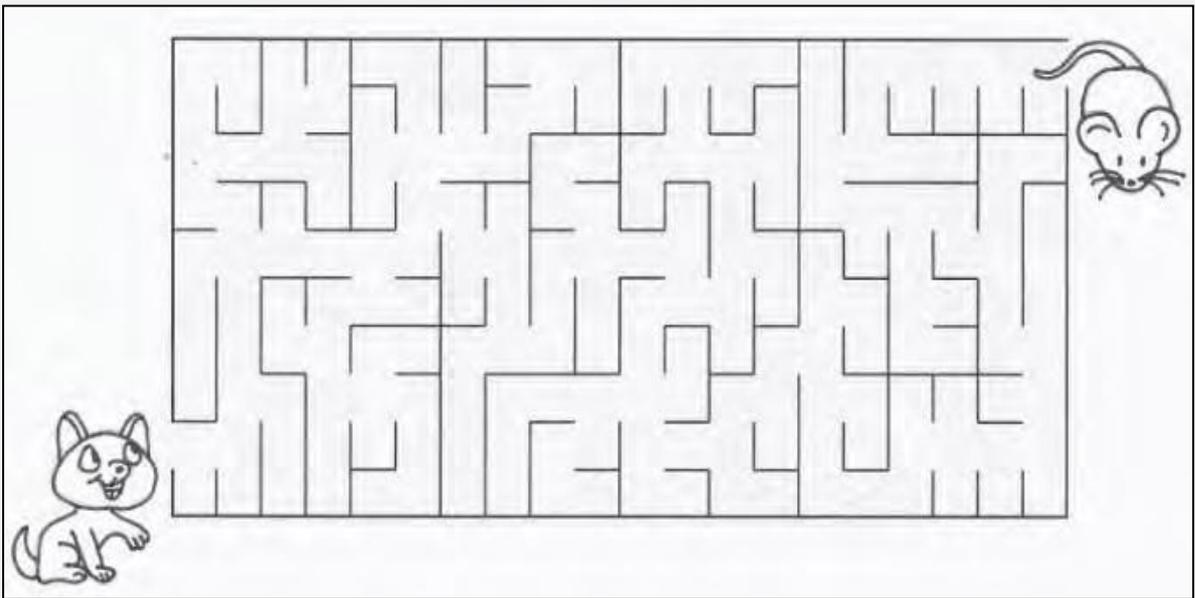
**3. Observe las siguientes figuras y señale aquella que es del mismo tamaño al modelo de la parte izquierda de la hoja:**

DÍA DE LA SEMANA	NÚMERO DÍA	MES	AÑO	ESTACIÓN



1. ¿Qué recorrido deberá seguir el gato para alcanzar al ratón?  
Trace una línea por dentro del laberinto.



2. ¡Nos vamos de viaje! Escriba 8 de las cosas que se llevaría en la maleta si se fuera de viaje.

---



---



---



---



---



---



---



---



3. Conteste las siguientes preguntas relacionadas con las figuras que se presentan a continuación:



- ¿Cuántas flechas hay en la anterior secuencia de figuras? \_\_\_\_\_
- ¿Qué figura hay a la derecha del triángulo? \_\_\_\_\_
- ¿Qué figura se encuentra entre dos flechas? \_\_\_\_\_
- ¿Qué figura está a la derecha de la flecha hacia arriba? \_\_\_\_\_
- ¿Qué figura está a la izquierda de la flecha hacia abajo? \_\_\_\_\_
- ¿Qué figura está entre el círculo y el rombo? \_\_\_\_\_

4. Si quiero comprar un libro que cuesta 7,35 euros, ¿qué monedas de las siguientes deberé utilizar y cuántas de cada clase usaré? Hay diferentes combinaciones de monedas, escriba al menos dos de ellas.



Respuesta:

---

---


---

---

---

---





---

---

---

---

---

---

A	B	C	D	E	F	G	H	I	J
●	*	♥	☸	☾	○	△	→	≡	+
K	L	M	N	Ñ	O	P	Q	R	S
-	⬆	∞	□	└	/	⊕	~	⊗	√
T	U	V	W	X	Y	Z			
Ω	α	ψ	▮	⊙	β	ee			

⊕ ⬆ ● β ●  
-----

♥ / ♥ → ☾  
-----

♥ / ⊗ Ω ≡ □ ●  
-----

● △ α ●  
-----



1. Lea la siguiente receta y responda si las afirmaciones posteriores son verdaderas o falsas:

### 'Bizcocho de yogur'

#### **Ingredientes:**

- 3 huevos
- 1 yogur de limón
- Aceite de oliva (1 medida de yogur)
- Azúcar (2 medidas de yogur)
- Harina (3 medidas de yogur)
- 1 sobre de levadura
- 1 limón
- 1 cucharada de azúcar glas
- Harina y mantequilla para untar el molde

#### **Procedimiento**

Precalienta el horno a 180°C.

Casca los huevos y añádelos junto al azúcar en un bol grande. Bátelo hasta que esté bien mezclado con una varilla manual o una cuchara de madera.

Añade a la masa el yogur y el aceite y continúa batiendo. Limpia el limón y con un rallador, ralla la cáscara sobre el recipiente.

Pasa por un colador la harina y la levadura y añádelos a la masa. Mezcla bien todos los ingredientes.

Unta un molde con mantequilla, espolvoréalo con harina para evitar que se pegue. A continuación, vierte la masa dentro e introdúcela en el horno.

Tras 40 minutos, apaga el horno, retira el bizcocho y deja que se temple. Pasa un cuchillo por los bordes del molde para sacarlo fácilmente y desmóldalo.

Por último, espolvorea el bizcocho con un poco de azúcar glas.

### **Afirmaciones (Verdadero o Falso)**

- La receta lleva más cantidad de azúcar que de harina \_\_\_\_
- Entre los ingredientes encontramos aceite de oliva \_\_\_\_
- El horno debe precalentarse a 120°C \_\_\_\_
- Se debe añadir todos los ingredientes al mismo tiempo en un bol grande y mezclarlo todo \_\_\_\_
- Antes de verter la masa en el molde, debemos untarlo de mantequilla y espolvorearlo con harina para evitar que se pegue. \_\_\_\_
- Al retirar el bizcocho del horno, podemos desmoldarlo inmediatamente \_\_\_\_

### **2.- ¡El mundo al revés! Escriba la siguiente frase al revés:**

‘Pedro estaba comprando un televisor cuándo se encontró a su antiguo compañero de trabajo’

---

---

### **2. ¡Estamos de celebración! Relacione las fechas siguientes con la festividad correspondiente:**

31 de diciembre	Navidad
6 de enero	Todos los Santos
12 de octubre	Día de los Reyes
1 de noviembre	Día de la Hispanidad
25 de diciembre	Noche Vieja

DÍA DE LA SEMANA	NÚMERO DÍA	MES	AÑO	ESTACIÓN



1. Complete las siguientes palabras con las letras que les faltan:

T \_LÉFONO

AUT\_BÚS

RATÓ\_

ANI\_ERSARIO

SALTAMO\_TES

ÁRB\_L

M\_NTAÑA

PELO\_A

CA\_INO

RADIA\_OR

VE\_TANA

J\_EGO

PAELL\_

CALA\_ACÍN

2. ¡Preste atención! Marque con una cruz cada vez que aparezca el símbolo :



**3. Relacione cada alimento con su correspondiente sabor:**

Pastel	Picante
Café	Ácido
Limón	Salado
Anchoa	Dulce
Guindilla	Amargo

**Ahora sin mirar el ejercicio anterior, intente recordar cuál era el alimento de cada sabor:**


- El \_\_\_\_\_ es DULCE
- El \_\_\_\_\_ es AMARGO
- La \_\_\_\_\_ es SALADA
- La \_\_\_\_\_ es PICANTE
- El \_\_\_\_\_ es ÁCIDO

**4. ¡Los objetos de la cocina se han perdido! Búsquelos en la siguiente sopa de letras:**

A	M	C	T	G	C	R	C	I	C	U	L
Q	L	B	A	O	R	E	O	U	Q	A	K
U	H	F	C	L	R	I	C	B	V	C	C
B	T	I	O	A	E	H	F	A	O	U	N
T	N	E	M	M	A	N	V	O	C	T	E
A	E	I	N	R	B	A	T	H	G	Q	V
T	C	N	A	S	J	R	I	A	D	I	E
A	A	W	E	I	I	L	A	H	D	D	R
G	S	Z	L	D	L	L	O	S	Z	O	A
C	J	L	A	O	O	E	I	M	B	R	R
N	A	C	V	S	L	R	Z	O	X	D	B
S	T	O	A	L	L	A	S	X	F	P	C

- Lavavajillas
- Calentador
- Utensilio
- Tazas
- Toallas
- Alfombras
- Cerámica
- Robot
- Nevera
- Cocina
- Cuchillo
- Tenedor
- Cuchara
- Grifo

5. Dibuje la otra mitad de la estrella:



DÍA DE LA SEMANA	NÚMERO DÍA	MES	AÑO	ESTACIÓN



**1. ¡Recordemos! Hablemos del día en que murió Franco.**

¿Dónde estaba usted?

¿Cómo se enteró?

¿Qué hizo?

¿Qué pensó cuando se enteró?

¿Qué hizo después?



**2. Subraye todos los nombres de persona que aparecen en el texto:**

Mi abuelo se llama Pedro y vive con mi abuela Asunción. Han trabajado toda la vida en una fábrica de L'Hospitalet con sus mejores amigos: María y Vicente. Ahora están jubilados.

Se levantan muy temprano. Mientras Asunción compra el pan, Pedro se afeita en casa y hace tareas del hogar. Después del desayuno llaman a mi madre, Ana, para saber qué tal le ha ido el día anterior. El resto de la mañana ven el programa de Mariló Montero. Al mediodía, entre los dos preparan la comida y comen con mis primos, Laura y Ricardo. Después de comer llevan a Ricardo al conservatorio y a Laura a clases de inglés. Finalmente, todas las tardes Pedro va con Vicente a jugar al dominó y Asunción y María se van a caminar. Cuando llega la noche están tan agotados que solo quieren dormir.

### 3. ¡Fíjese en los detalles!



¿Qué se ve en la foto?

¿Cuántas personas hay?

¿Cómo está el día?

¿Cuántas chicas hay?

¿Cuántos chicos hay?

¿Cuántos llevan gafas de sol?

¿Cómo es el paisaje?

**Ahora, sin mirar la foto, diga si las frases que aparecen son verdaderas (V) o falsas (F)**

Había un paisaje verde V F

Había un volcán V F

Había una gran roca V F

Había siete personas V F

Había más chicos que chicas V F

Casi todos llevaban gafas de sol V F

El día estaba nublado V F

**4. ¿Son reales estas palabras? Escriba sí o no al lado de cada una de ellas.**

Estancu\_\_\_\_\_

Curva\_\_\_\_\_

Jilguero\_\_\_\_\_

Fregadero\_\_\_\_\_

Fuelle\_\_\_\_\_

Detergente\_\_\_\_\_

Chocrizo\_\_\_\_\_


Desben\_\_\_\_\_

Cheyen\_\_\_\_\_

Basira\_\_\_\_\_

**5. Haga los siguientes gestos**





DÍA DE LA SEMANA	NÚMERO DÍA	MES	AÑO	ESTACIÓN



1. Escriba los días de la semana empezando desde el último al primero.

---



---



---

¿Cuál es el día que está en medio? \_\_\_\_\_

¿Cuántas horas tiene cada día? \_\_\_\_\_

2. ¡Recorriendo el mapa! Una cada una de las siguientes provincias españolas con sus gentilicios.

ÁLAVA

OSCENSE

GUIPUZCOA

TUROLENSE

TENERIFE

TOLEDANO

SANTANDER

VALLISOLETANO

MENORCA

MALAGUEÑO

MÁLAGA

ALAVÉS

TERUEL

GUIPUZCOANO

HUESCA

MENORQUÍN

TOLEDO

SANTANDERINO

VALLADOLID

TINERFEÑO

**Ahora responde...**

¿Cómo se llaman los habitantes de Navarra? \_\_\_\_\_

¿De qué provincia son los gaditanos? \_\_\_\_\_

**3. ¿Qué hora es?**



08 : 35

\_\_\_\_\_

\_\_\_\_\_



13 : 27

\_\_\_\_\_

\_\_\_\_\_

**4. Continúe la serie hasta llegar al 30, contando de 3 en 3 hacia atrás.**

63, 60, 57, \_\_\_\_\_

\_\_\_\_\_

\_\_\_\_\_





**5. ¡Las palabras se han perdido! Busque las palabras del cuadro siguiente:**

Tenedor - Cuchara - Cazo - Olla - Sartén - Espumadera  
Cafetera - Vaso - Jarra - Tazón

F	A	G	J	U	O	P	N	M	H	I	C	U	C	T
E	V	N	T	R	O	W	E	C	U	C	H	A	R	A
C	A	F	E	T	E	R	A	Y	P	A	A	X	O	Z
W	I	B	N	N	X	Z	X	M	N	S	U	P	D	O
A	F	C	E	V	V	A	S	O	B	E	O	I	L	N
L	A	V	D	E	Y	T	E	L	C	C	N	I	O	J
G	R	I	O	W	I	R	V	L	I	H	E	K	I	K
D	R	U	R	S	P	W	T	A	U	A	T	T	C	A
B	A	R	O	D	S	V	L	S	R	R	R	Y	A	R
Y	J	R	P	F	R	C	I	E	T	I	A	E	Z	R
U	O	A	E	I	T	P	U	B	U	T	S	Q	O	E
T	I	W	E	S	P	U	M	A	D	E	R	A	M	Y

¿Qué tienen en común este grupo de palabras?

---

¿Se le ocurre alguna que se podría añadir?

---

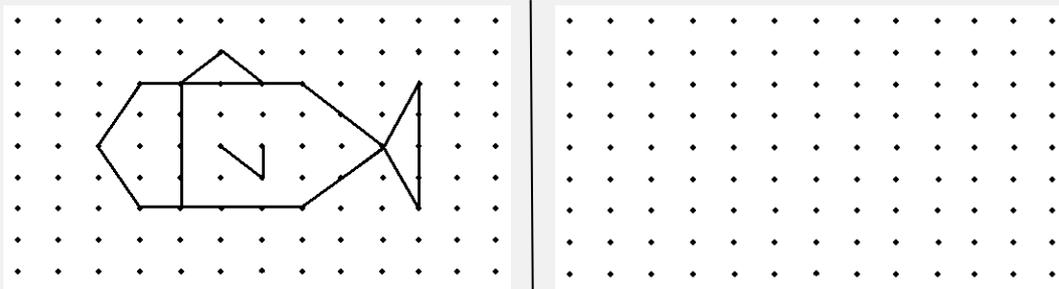
DÍA DE LA SEMANA	NÚMERO DÍA	MES	AÑO	ESTACIÓN



1. ¡Palabras encadenadas! Escriba al menos 8 palabras más que empiecen por la última letra de la palabra anterior:

CASA – ARMARIO – ORIGEN – NEVERA –

2. ¡A dibujar! Copie el dibujo sobre los puntos de abajo:



3. Lea la siguiente biografía y responda las preguntas.



Carla es una mujer de 50 años que nació en Sevilla. Lleva trabajando en su propio restaurante 25 años. Se encarga de las compras y de supervisar los menús. Siempre está pendiente de que todo esté en orden. Está casada con Marcos desde hace 30 años y tienen dos hijos: Miguel y Ana.

Su hijo le ayuda en el restaurante porque quiere continuar con el negocio, mientras que Ana ha preferido dedicarse a la enseñanza y es profesora de inglés en un instituto. Su marido, es transportista y viaja frecuentemente.

- ¿Dónde nació Carla?

- 
- ¿A qué se dedica?

- 
- ¿Está casada?

- 
- ¿Cómo se llaman sus hijos y a qué se dedican?
- 


**4. Haga un círculo a todas las ‘a’ que aparezcan en el texto:**

Alicia era la dueña de una pensión donde se alojaba la más diversa clase de personas. Había un poeta, un estudiante de medicina, un pintor, una arquitecta y un matrimonio con un bebé. Alicia se encargaba de todos ellos como si de sus propios hijos se tratara. Por eso, aquella Navidad se pusieron todos de acuerdo para hacerle un bonito regalo. Entre todos le compraron un precioso gato de angora.

**5. ¡Parejas! Relacione cada palabra con otra que tenga el mismo significado y conteste la pregunta.**

Elegir	Helado
Famoso	Borracho
Ebrio	Sencillo
Fotografía	Retrato
Hurto	Escoger
Gélido	Célebre
Fácil	Robo

DÍA DE LA SEMANA	NÚMERO DÍA	MES	AÑO	ESTACIÓN



1. Describa el recorrido que tendría que hacer para ir a la cocina desde donde se encuentra usted en este momento, como si tuviera que guiar a un invitado. Utilice palabras como 'derecha', 'izquierda', 'recto', etc.

---

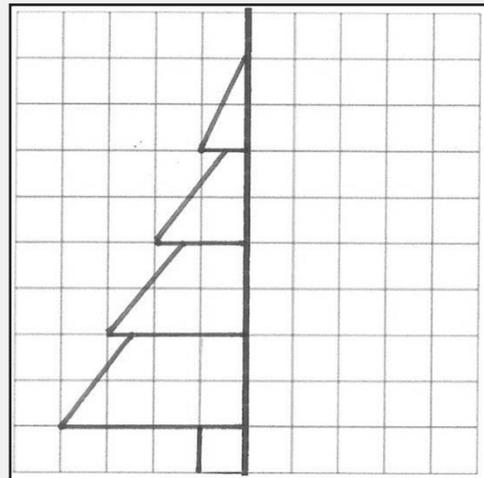
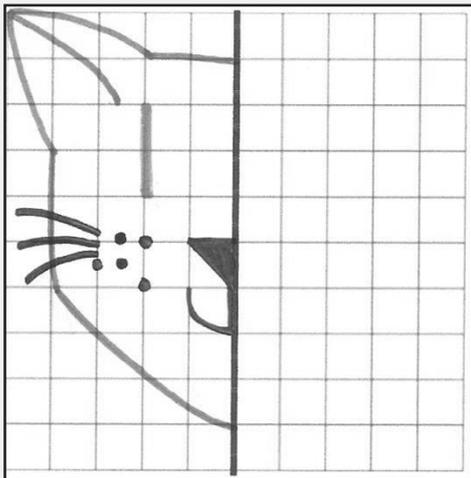


---



---


2. Dibuje la mitad que falta de las siguientes figuras:



¿Qué es? \_\_\_\_\_


¿Qué es? \_\_\_\_\_

3. ¡Busquemos el intruso! De las siguientes series de dibujos, rodee con un círculo o tache aquel que NO pertenezca al grupo.



¿Qué tienen en común?

---



¿Qué tienen en común?

---



1. Ponga debajo de cada símbolo el número que corresponda:

▽	▼	△	▲
2	5	4	7

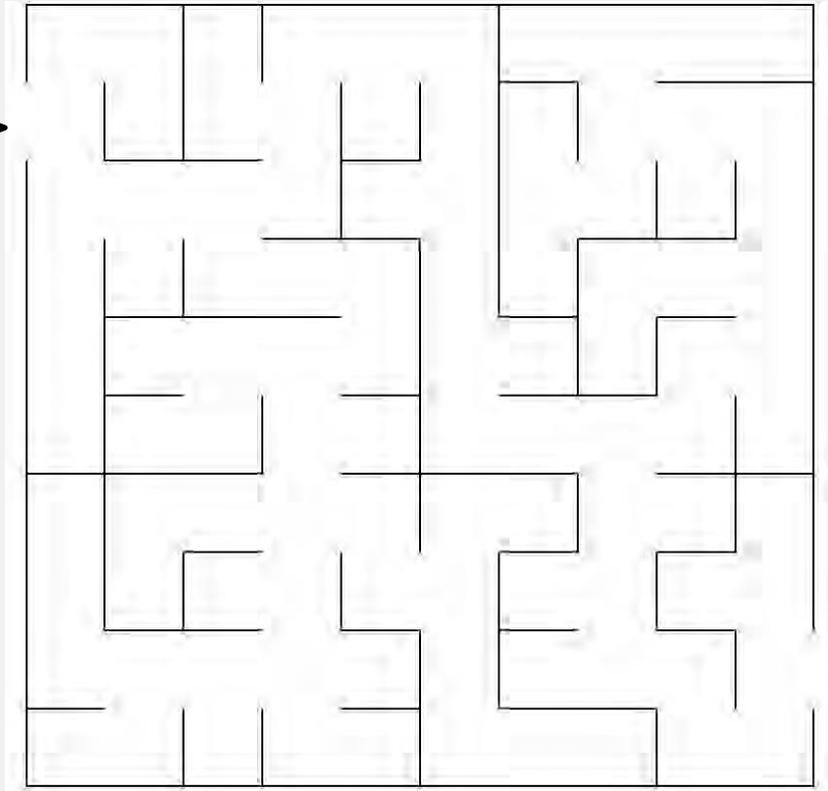
▼ 5	▽	△	▽	▲	△
▽	▼	▽	▼	△	▽
▼	▲	△	▽	▲	▲

2. Cree palabras con las siguientes letras:

M U R C I E L A G O

\_\_\_\_\_ Amor \_\_\_\_\_

3. ¡Ayude al sol a encontrar a la luna!



4. Escriba qué podemos encontrar en una nevera:

---

---

---

---

---

---



1.

¡Fíjese bien! Encuentre las 5 diferencias:



1. Copie los símbolos correspondientes a cada letra:

A	B	C	D	E	F	G	H	I	J
●	*	♥	☸	☾	○	△	→	≡	+
K	L	M	N	Ñ	O	P	Q	R	S
—	◻	∞	□	└	/	⊕	~	⊗	√
T	U	V	W	X	Y	Z			
Ω	α	ψ	∏	⊙	β	ℓ			

E S T R E L L A

\_\_\_\_\_

C U A D E R N O

\_\_\_\_\_

M U N D O


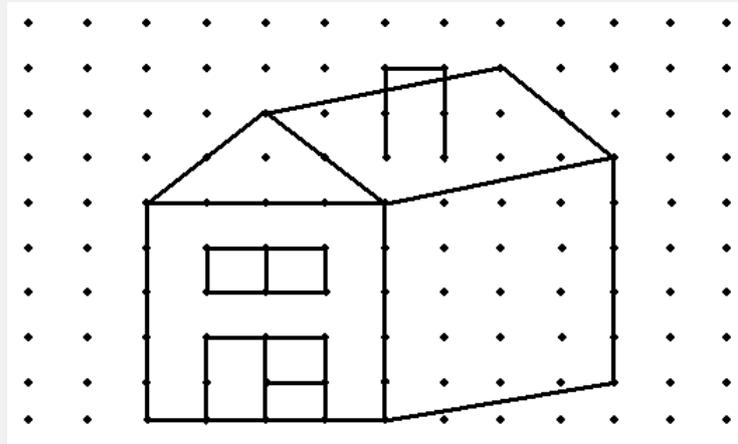
\_\_\_\_\_

E U R O P A

\_\_\_\_\_



1. **¡A dibujar! Copie el siguiente dibujo en el puntuado que encontrará debajo.**



1. **Describa en qué consiste el programa de televisión con el que más disfrute.**

---

---

---

---

---



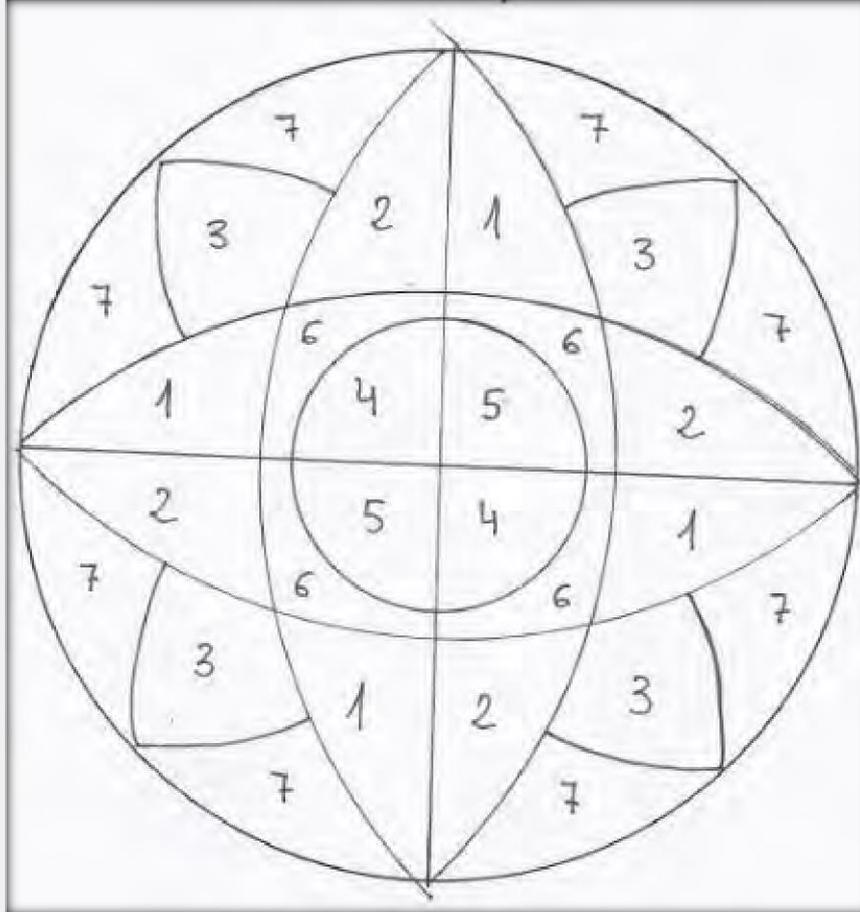


1. Fíjese en el número que corresponde a cada uno de los símbolos y luego rellene el cuadro inferior.

				
1	2	3	4	5

1. ¡Saque los colores! Coloree el siguiente mándala siguiendo las indicaciones que se dan a continuación.



1→ ROJO

2→ AZUL

3→ VERDE

4→ NARANJA

5→ AMARILLO

6→ MORADO

7→ ROSA

