

**PUNTO DE ENCUETRO** acceso alumnado y profesorado

**SALA DE PROFESORES** acceso solo los profesores

## EDITAR AULAS CREADAS

Hacer click sobre el aula. Aparece:

**Avisos** informa a todo el alumnado (llega un aviso al correo del alumnado)

**Sala de videoconferencia:** profesorado-alumnado o entre el alumnado

Hacer click sobre **edición (rueda)**.



**Editar ajustes**, entráis en **general** y rellenar nombre completo del curso, nombre corto del curso, visibilidad (cuando se selecciona mostrar lo pueden ver los alumnos), indicar la fecha de inicio pero no la de fin.

Editar la configuración del curso

**General**

Nombre completo del curso: AULA TEA

Nombre corto del curso: AULA ESPECÍFICA

Categoría de cursos: C.E.I.P. Concepción de Estevarena (41004745)

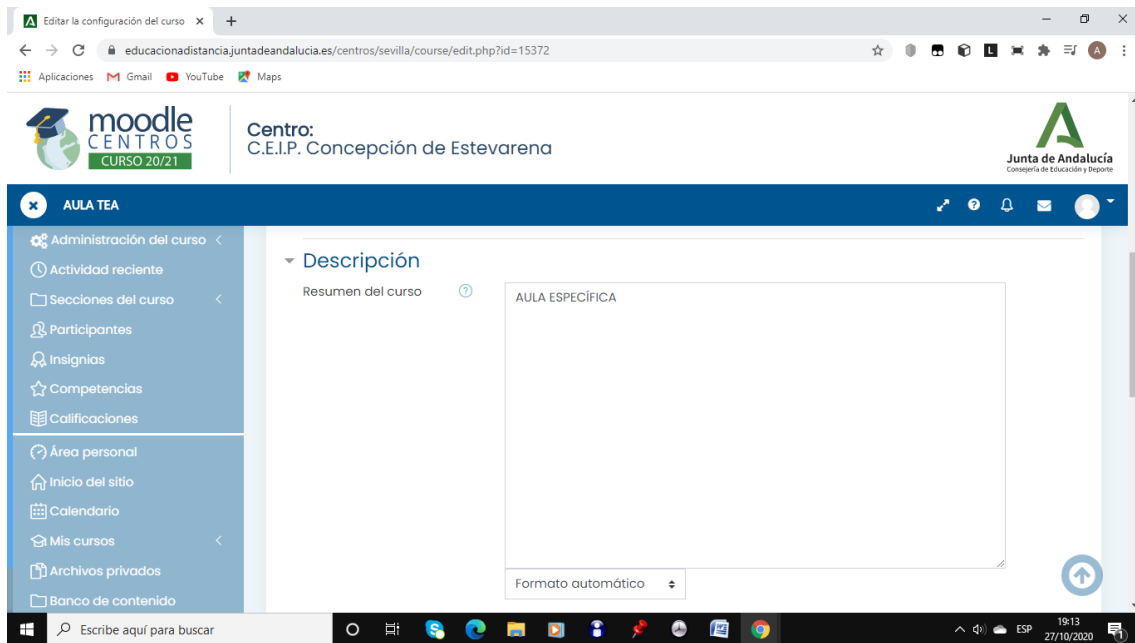
Visibilidad del curso: Mostrar

Fecha de inicio del curso: 24 octubre 2020 14:51

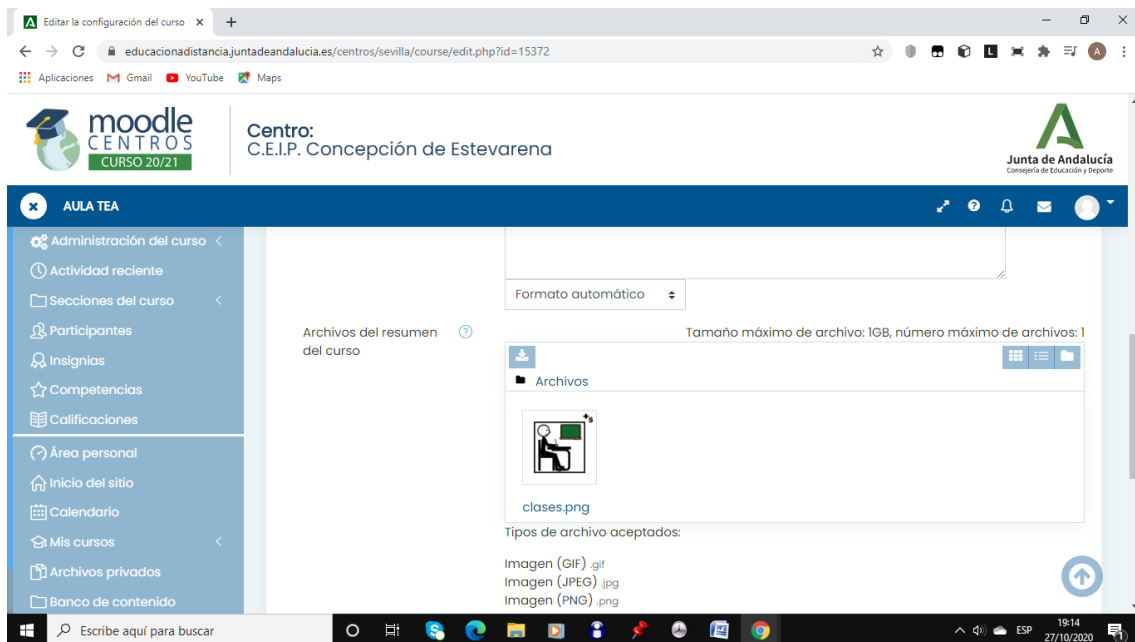
Fecha de finalización del curso: 27 octubre 2020 19:06

☐ Habilitar

Debajo aparece la descripción que también hay que completarla.




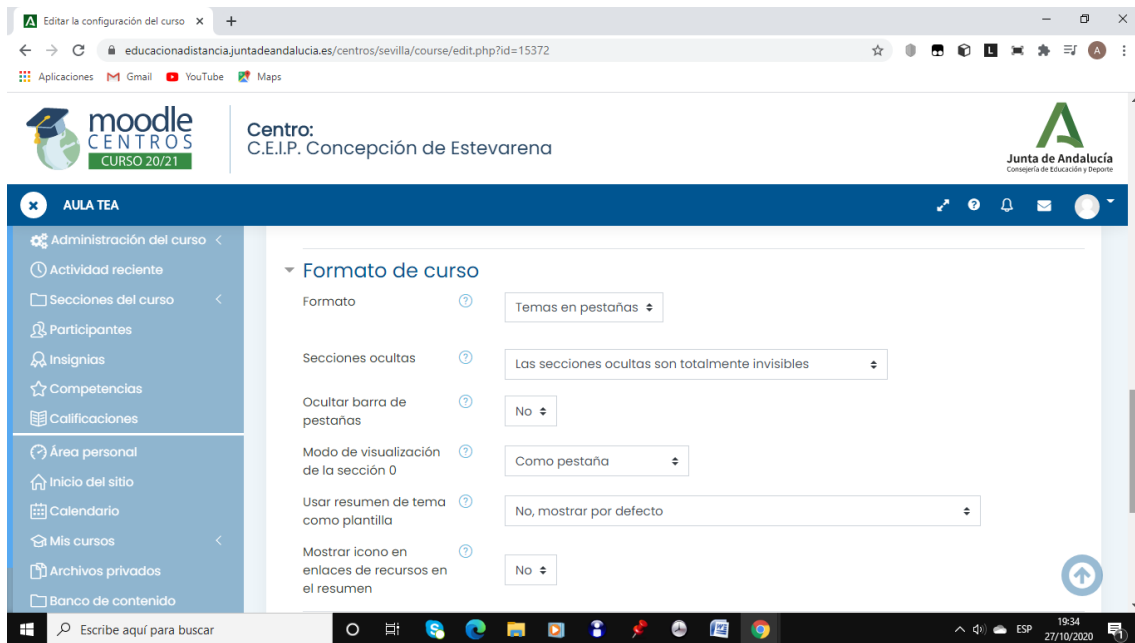
Y después podéis subir una imagen que se vea en el curso.



Estas son las partes principales. El resto de momento, no es necesario. Una vez cumplimentado, pasamos a estructurar el aula, es decir, los formatos del curso.

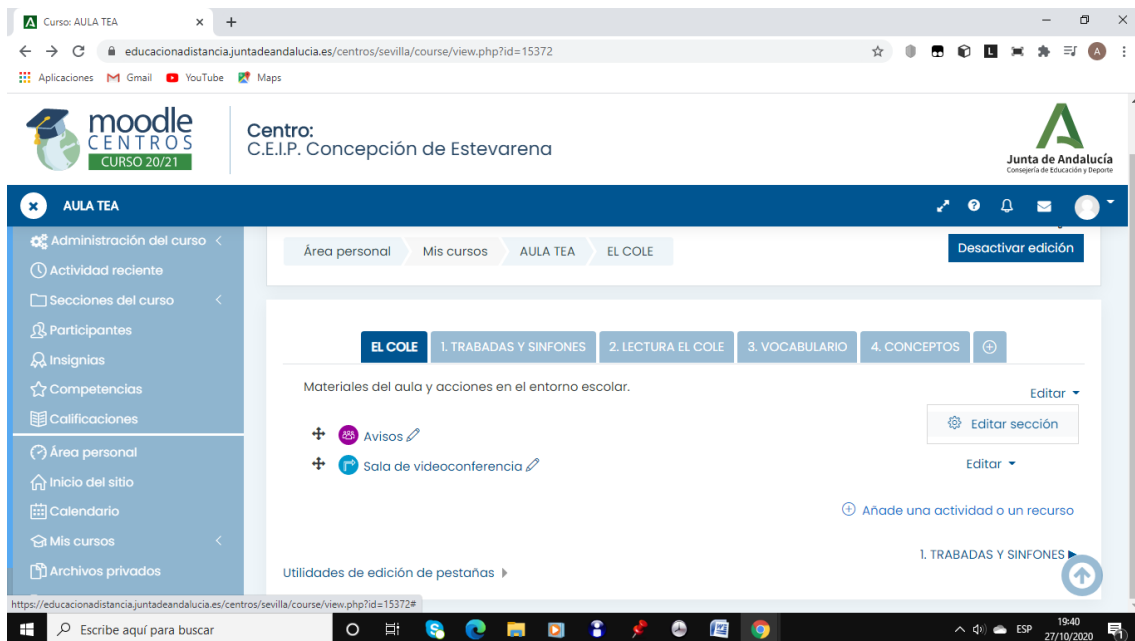
## FORMATOS DEL CURSO

Estamos en el aula. **Rueda de edición.**  **Editar ajustes. Formato de curso. Formato** (elegir el formato, pestaña y temas más usuales)



Seleccionar el formato y le damos a guardar los cambios al final de la página.

Seleccionamos la **rueda de edición** y le damos a **activar edición, añadir secciones**.



Una vez añadida las secciones, le damos a editar y podemos escribir lo que queramos para organizar el tema.

Editar Tema 5

educacionadistancia.juntadeandalucia.es/centros/sevilla/course/editsection.php?id=123239&sr=5

Aplicaciones Gmail YouTube Maps

**moodle**  
CENTROS  
CURSO 20/21

Centro:  
C.E.I.P. Concepción de Estevarena

Junta de Andalucía  
Consejería de Educación y Empleo

AULA TEA

Administración del curso <  
Actividad reciente  
Secciones del curso <  
Participantes  
Insignias  
Competencias  
Calificaciones

Área personal  
Inicio del sitio  
Calendario  
Mis cursos <  
Archivos privados

## Resumen de Tema 5

Expandir todo

General

Nombre de sección ☒ Personalizar

EL CO

Resumen ?

Rich text editor toolbar: Bold, Italic, Underline, Bulleted list, Numbered list, Link, Unlink, Image, Video, Audio, Table, Source code.

19:44 27/10/2020

Al finalizar la página hay que guardar los cambios.